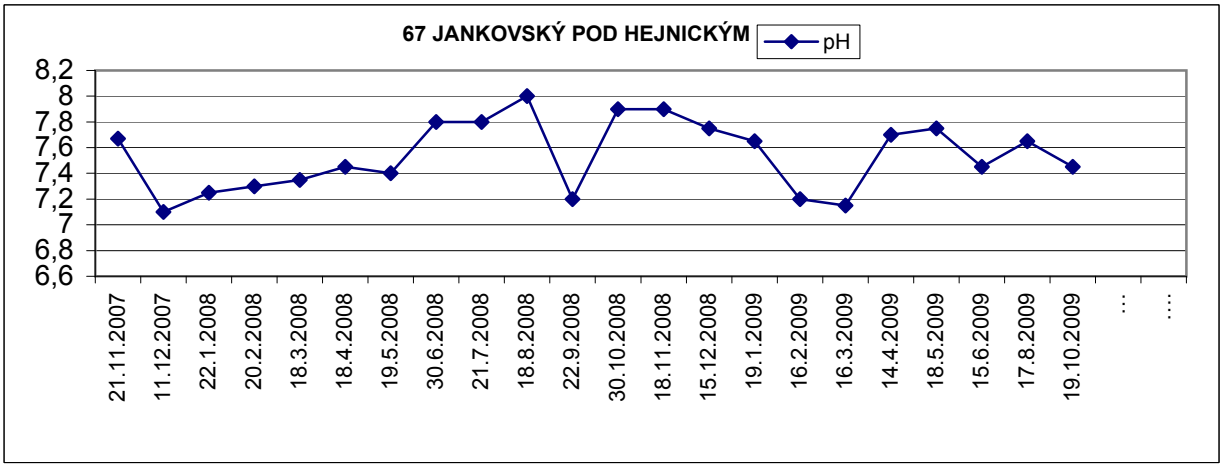
67 JANKOVSKÝ POD HEJNICKÝM
pH
8,2
8
7,8
7,6
7,4
7,2
7
6,8
6,6
21.11.2007
11.12.2007
22.1.2008
20.2.2008
18.3.2008
18.4.2008
19.5.2008
30.6.2008
21.7.2008
18.8.2008
22.9.2008
30.10.2008
18.11.2008
15.12.2008
19.1.2009
16.2.2009
16.3.2009
14.4.2009
18.5.2009
15.6.2009
17.8.2009
19.10.2009

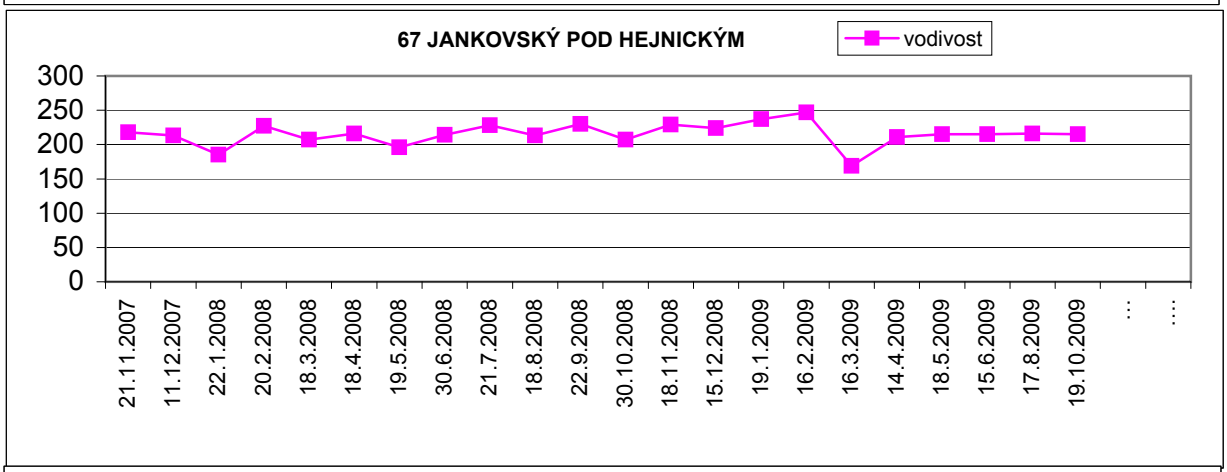
67 JANKOVSKÝ POD HEJNICKÝM
vodivost
300
250
200
150
100
50
0
21.11.2007
11.12.2007
22.1.2008
20.2.2008
18.3.2008
18.4.2008
19.5.2008
30.6.2008
21.7.2008
18.8.2008
22.9.2008
30.10.2008
18.11.2008
15.12.2008
19.1.2009
16.2.2009
16.3.2009
14.4.2009
18.5.2009
15.6.2009
17.8.2009
19.10.2009

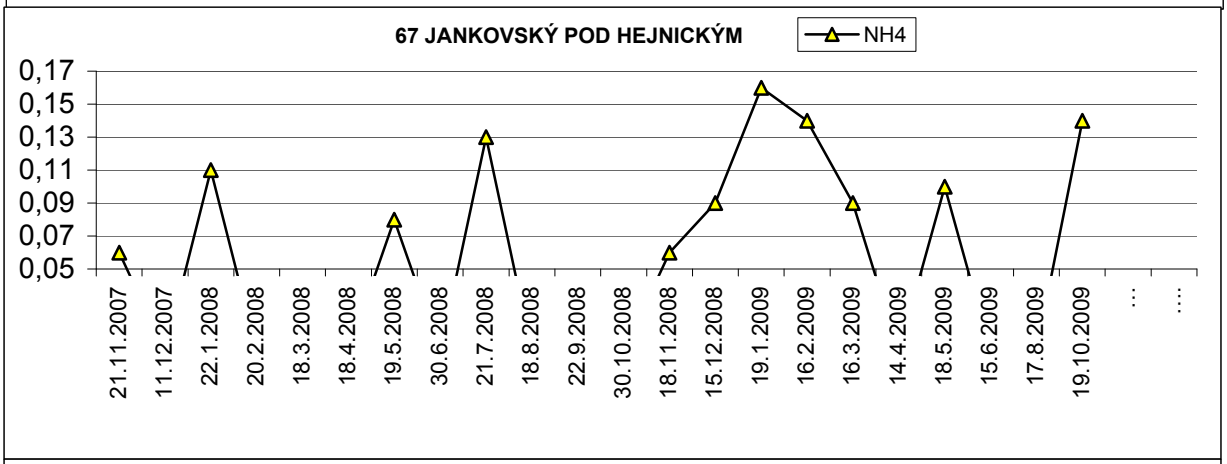
67 JANKOVSKÝ POD HEJNICKÝM
NH4
0,17
0,15
0,13
0,11
0,09
0,07
0,05
21.11.2007
11.12.2007
22.1.2008
20.2.2008
18.3.2008
18.4.2008
19.5.2008
30.6.2008
21.7.2008
18.8.2008
22.9.2008
30.10.2008
18.11.2008
15.12.2008
19.1.2009
16.2.2009
16.3.2009
14.4.2009
18.5.2009
15.6.2009
17.8.2009
19.10.2009

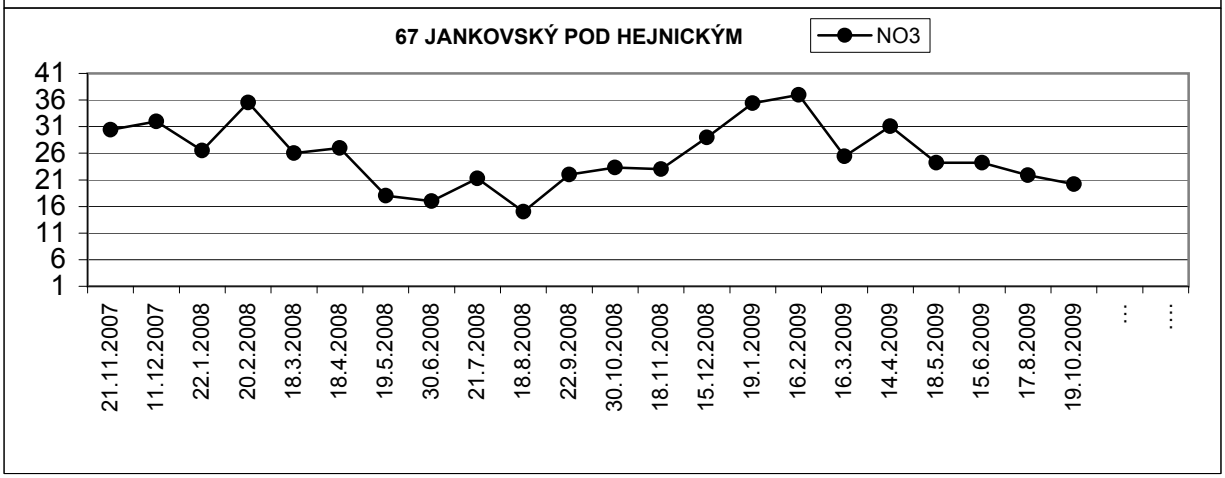
67 JANKOVSKÝ POD HEJNICKÝM
NO3
41
36
31
26
21
16
11
6
1
21.11.2007
11.12.2007
22.1.2008
20.2.2008
18.3.2008
18.4.2008
19.5.2008
30.6.2008
21.7.2008
18.8.2008
22.9.2008
30.10.2008
18.11.2008
15.12.2008
19.1.2009
16.2.2009
16.3.2009
14.4.2009
18.5.2009
15.6.2009
17.8.2009
19.10.2009

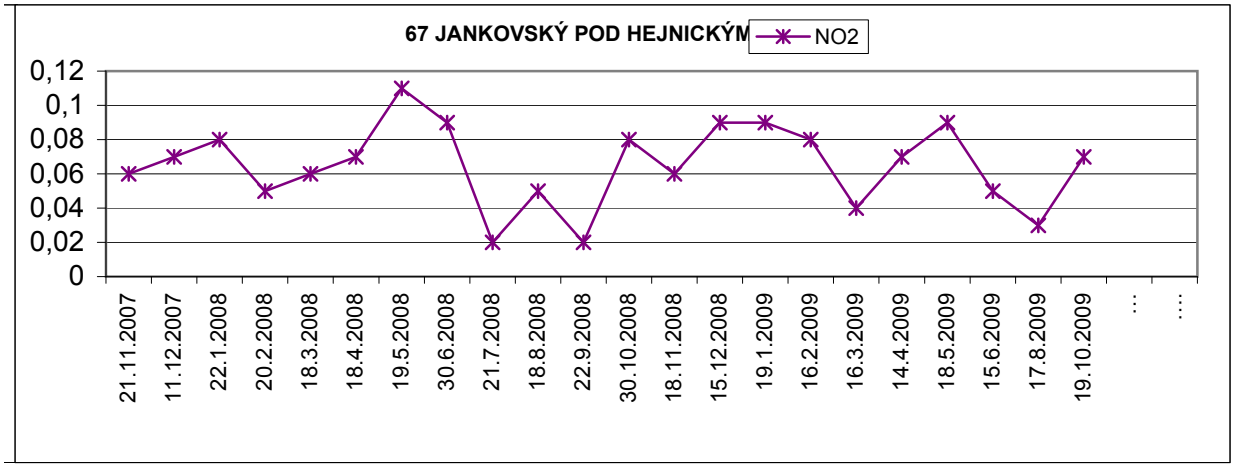
67 JANKOVSKÝ POD HEJNICKÝM
NO2
0,12
0,1
0,08
0,06
0,04
0,02
0
21.11.2007
11.12.2007
22.1.2008
20.2.2008
18.3.2008
18.4.2008
19.5.2008
30.6.2008
21.7.2008
18.8.2008
22.9.2008
30.10.2008
18.11.2008
15.12.2008
19.1.2009
16.2.2009
16.3.2009
14.4.2009
18.5.2009
15.6.2009
17.8.2009
19.10.2009

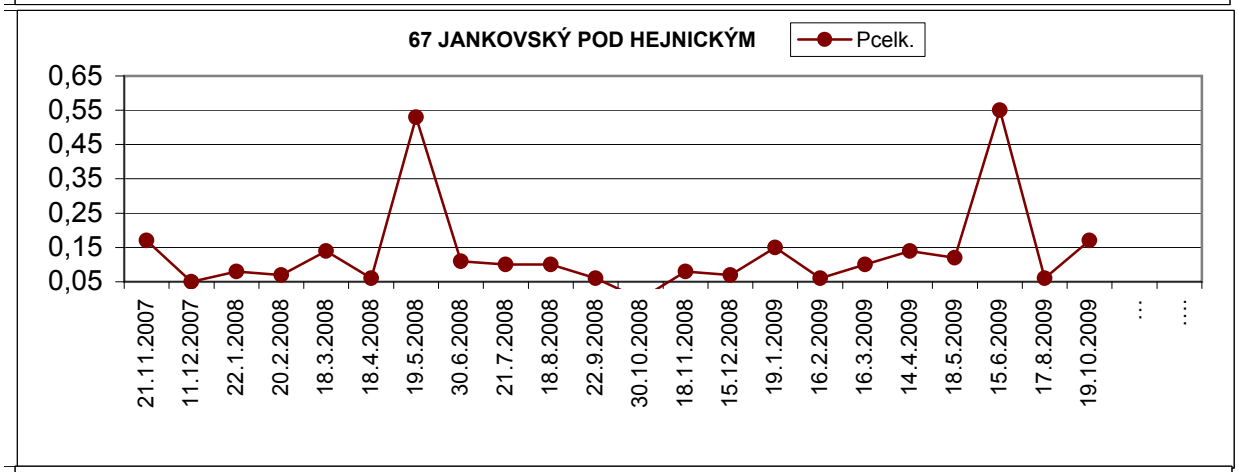
67 JANKOVSKÝ POD HEJNICKÝM
Pcelk.
0,65
0,55
0,45
0,35
0,25
0,15
0,05
21.11.2007
11.12.2007
22.1.2008
20.2.2008
18.3.2008
18.4.2008
19.5.2008
30.6.2008
21.7.2008
18.8.2008
22.9.2008
30.10.2008
18.11.2008
15.12.2008
19.1.2009
16.2.2009
16.3.2009
14.4.2009
18.5.2009
15.6.2009
17.8.2009
19.10.2009

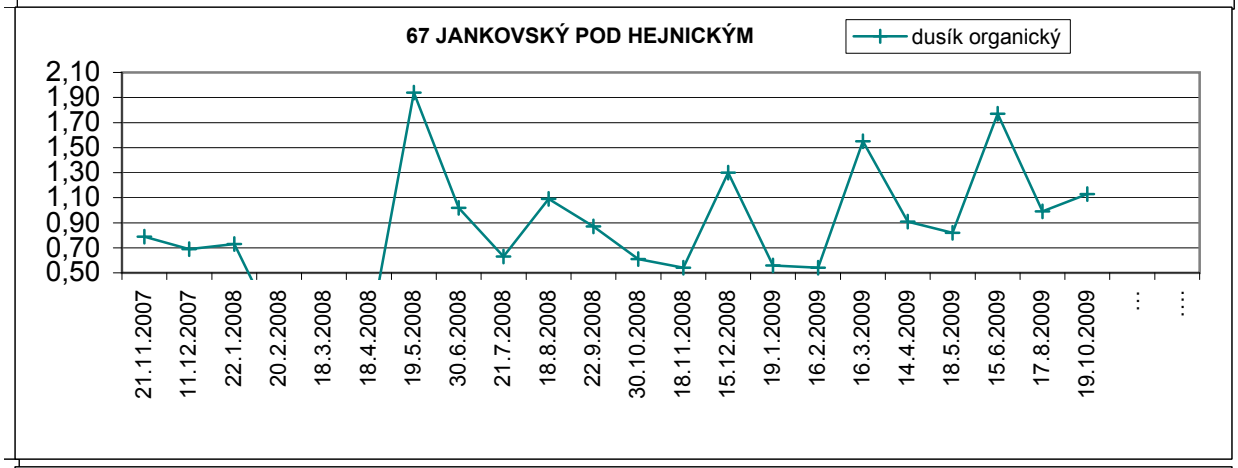
67 JANKOVSKÝ POD HEJNICKÝM
dusík organický
2,10
1,90
1,70
1,50
1,30
1,10
0,90
0,70
0,50
21.11.2007
11.12.2007
22.1.2008
20.2.2008
18.3.2008
18.4.2008
19.5.2008
30.6.2008
21.7.2008
18.8.2008
22.9.2008
30.10.2008
18.11.2008
15.12.2008
19.1.2009
16.2.2009
16.3.2009
14.4.2009
18.5.2009
15.6.2009
17.8.2009
19.10.2009

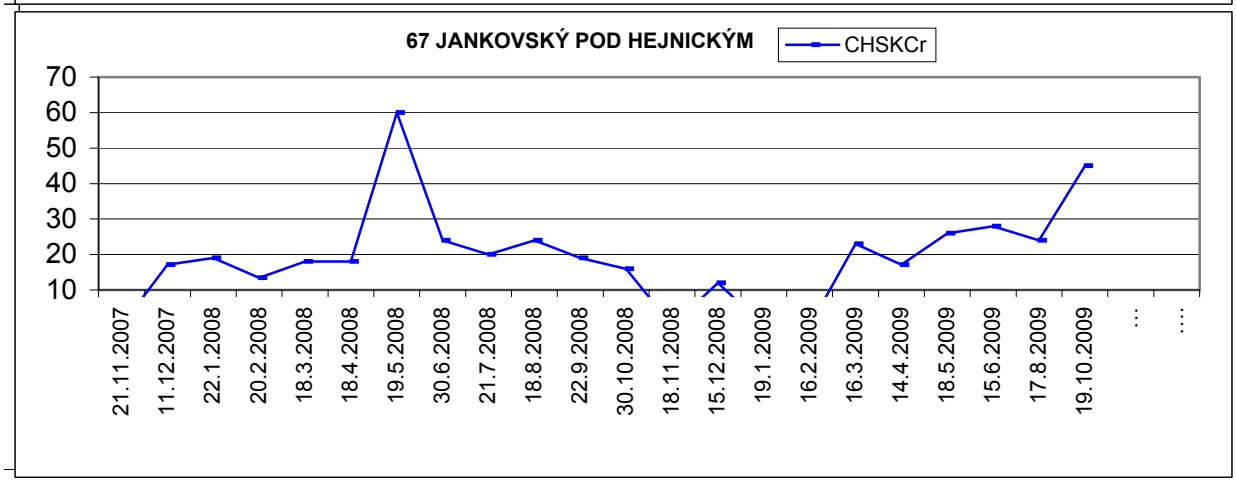
67 JANKOVSKÝ POD HEJNICKÝM
CHSKCr
70
60
50
40
30
20
10
21.11.2007
11.12.2007
22.1.2008
20.2.2008
18.3.2008
18.4.2008
19.5.2008
30.6.2008
21.7.2008
18.8.2008
22.9.2008
30.10.2008
18.11.2008
15.12.2008
19.1.2009
16.2.2009
16.3.2009
14.4.2009
18.5.2009
15.6.2009
17.8.2009
19.10.2009

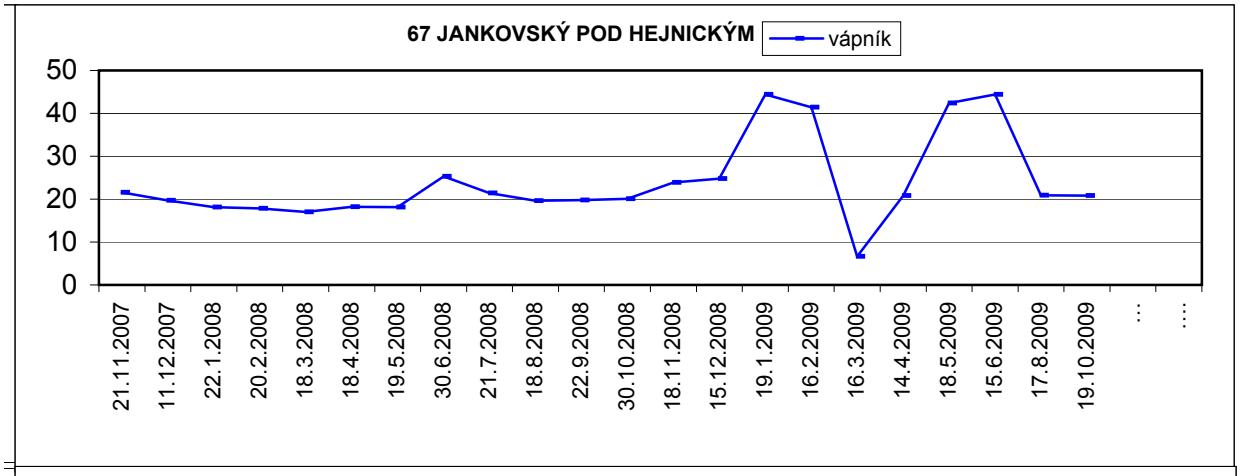
67 JANKOVSKÝ POD HEJNICKÝM
vápník
50
40
30
20
10
0
21.11.2007
11.12.2007
22.1.2008
20.2.2008
18.3.2008
18.4.2008
19.5.2008
30.6.2008
21.7.2008
18.8.2008
22.9.2008
30.10.2008
18.11.2008
15.12.2008
19.1.2009
16.2.2009
16.3.2009
14.4.2009
18.5.2009
15.6.2009
17.8.2009
19.10.2009

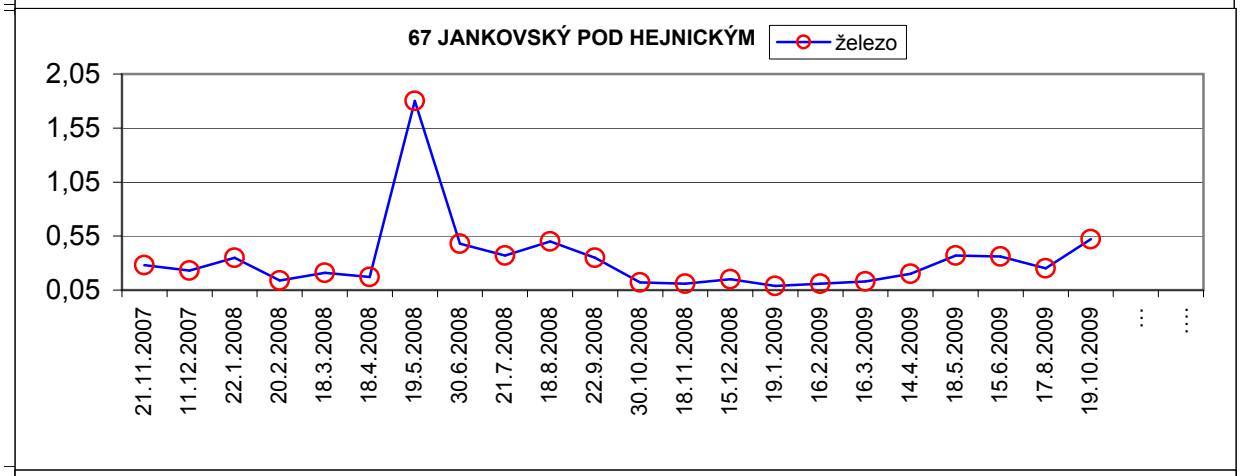
67 JANKOVSKÝ POD HEJNICKÝM
železo
2,05
1,55
1,05
0,55
0,05
21.11.2007
11.12.2007
22.1.2008
20.2.2008
18.3.2008
18.4.2008
19.5.2008
30.6.2008
21.7.2008
18.8.2008
22.9.2008
30.10.2008
18.11.2008
15.12.2008
19.1.2009
16.2.2009
16.3.2009
14.4.2009
18.5.2009
15.6.2009
17.8.2009
19.10.2009

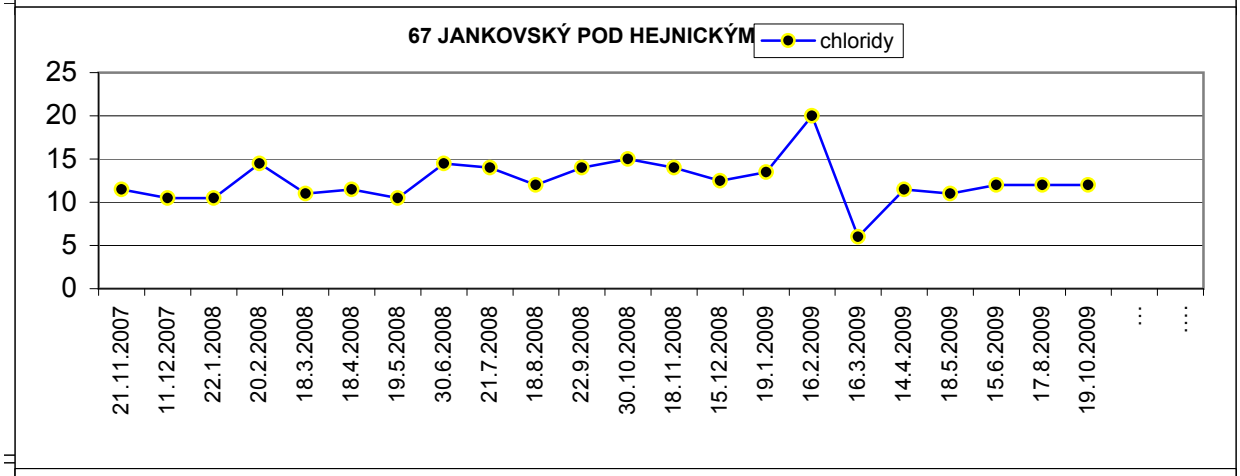
67 JANKOVSKÝ POD HEJNICKÝM
chloridy
25
20
15
10
5
0
21.11.2007
11.12.2007
22.1.2008
20.2.2008
18.3.2008
18.4.2008
19.5.2008
30.6.2008
21.7.2008
18.8.2008
22.9.2008
30.10.2008
18.11.2008
15.12.2008
19.1.2009
16.2.2009
16.3.2009
14.4.2009
18.5.2009
15.6.2009
17.8.2009
19.10.2009

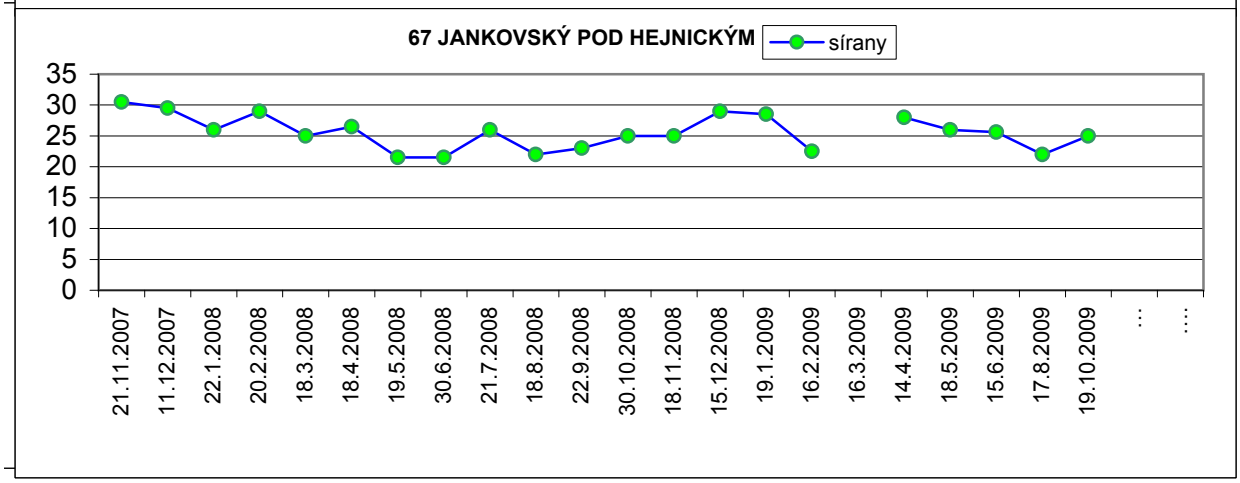
67 JANKOVSKÝ POD HEJNICKÝM
sírany
35
30
25
20
15
10
5
0
21.11.2007
11.12.2007
22.1.2008
20.2.2008
18.3.2008
18.4.2008
19.5.2008
30.6.2008
21.7.2008
18.8.2008
22.9.2008
30.10.2008
18.11.2008
15.12.2008
19.1.2009
16.2.2009
16.3.2009
14.4.2009
18.5.2009
15.6.2009
17.8.2009
19.10.2009

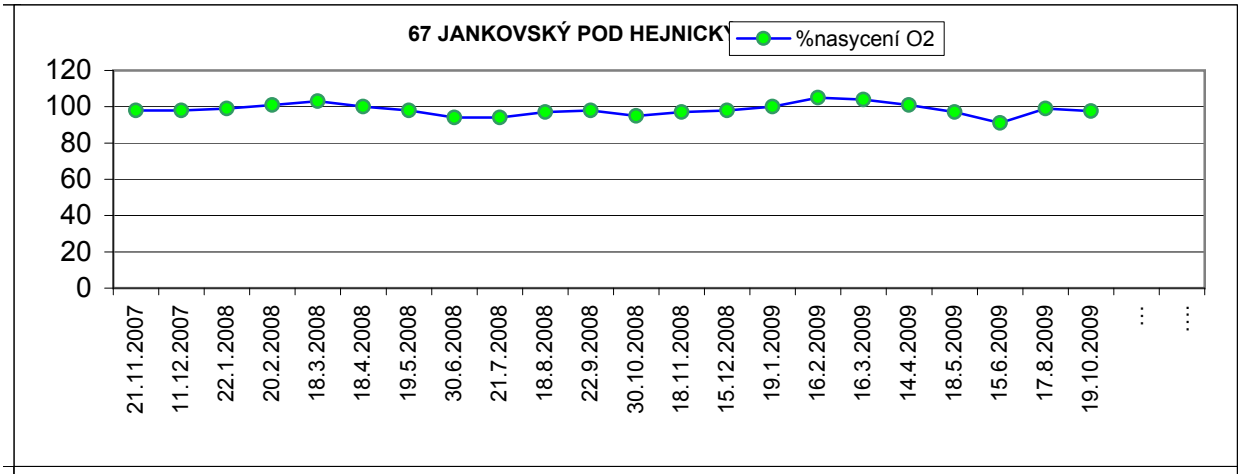
67 JANKOVSKÝ POD HEJNICKY
%nasycení O2
120
100
80
60
40
20
0
21.11.2007
11.12.2007
22.1.2008
20.2.2008
18.3.2008
18.4.2008
19.5.2008
30.6.2008
21.7.2008
18.8.2008
22.9.2008
30.10.2008
18.11.2008
15.12.2008
19.1.2009
16.2.2009
16.3.2009
14.4.2009
18.5.2009
15.6.2009
17.8.2009
19.10.2009

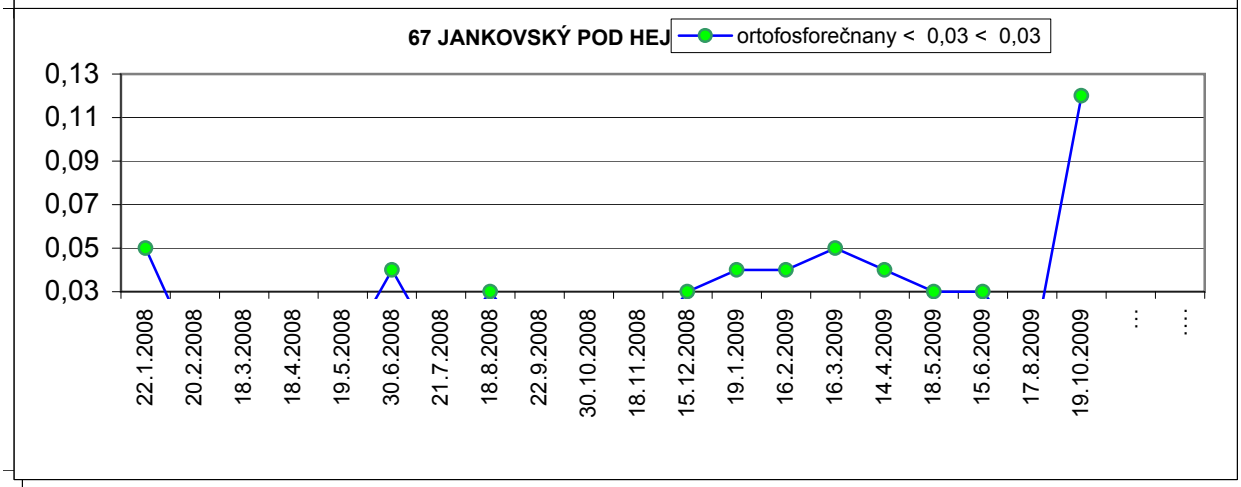
67 JANKOVSKÝ POD HEJ
ortofosforečnany < 0,03 < 0,03
0,13
0,11
0,09
0,07
0,05
0,03
22.1.2008
20.2.2008
18.3.2008
18.4.2008
19.5.2008
30.6.2008
21.7.2008
18.8.2008
22.9.2008
30.10.2008
18.11.2008
15.12.2008
19.1.2009
16.2.2009
16.3.2009
14.4.2009
18.5.2009
15.6.2009
17.8.2009
19.10.2009